



SUBCOMISSÃO DE AVALIAÇÃO LOCAL (CPA-LOCAL)

RELATÓRIO DE AVALIAÇÃO INSTITUCIONAL

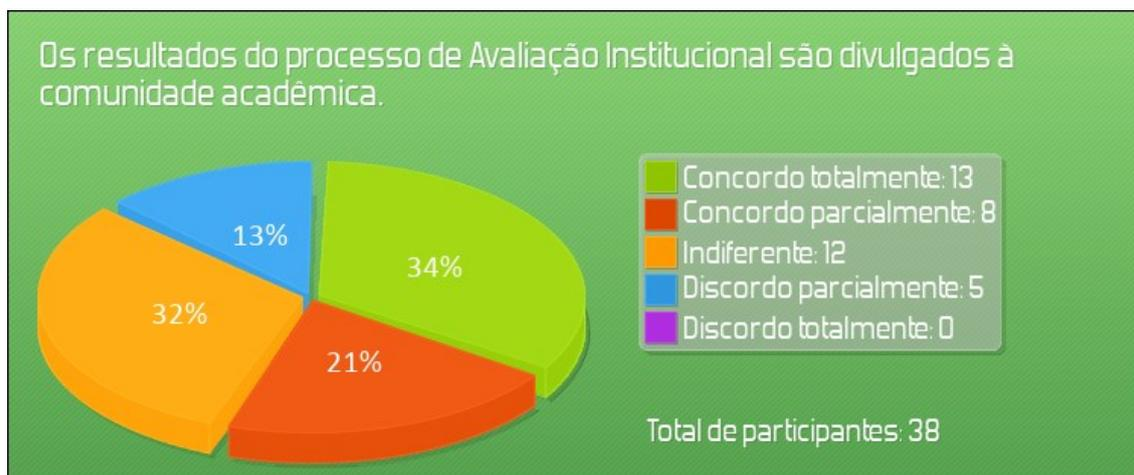
CURSO SUPERIOR DE TECNOLOGIA EM ANÁLISE E DESENVOLVIMENTO DE
SISTEMAS

AVALIAÇÃO DISCENTE SOBRE A INSTITUIÇÃO

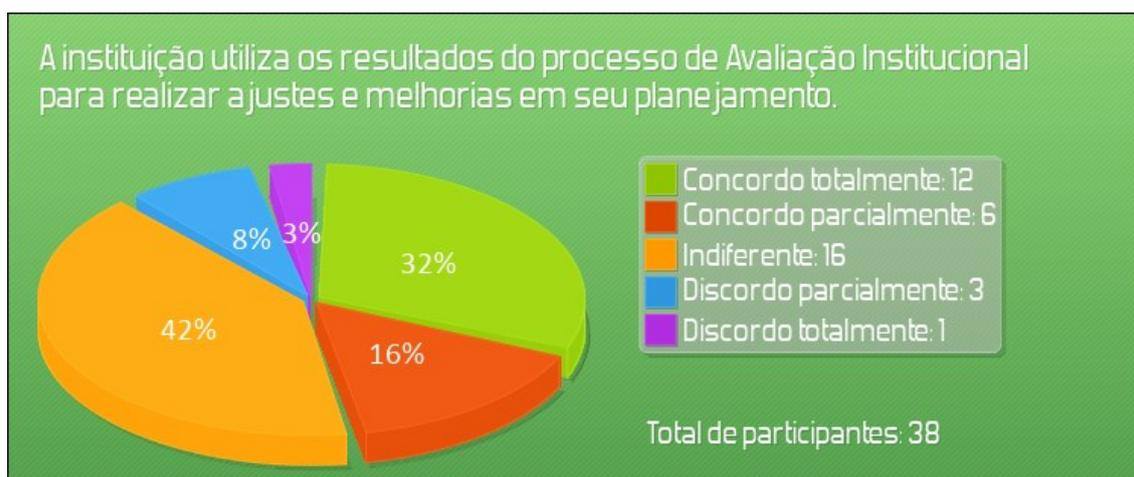
2019

Fevereiro de 2020

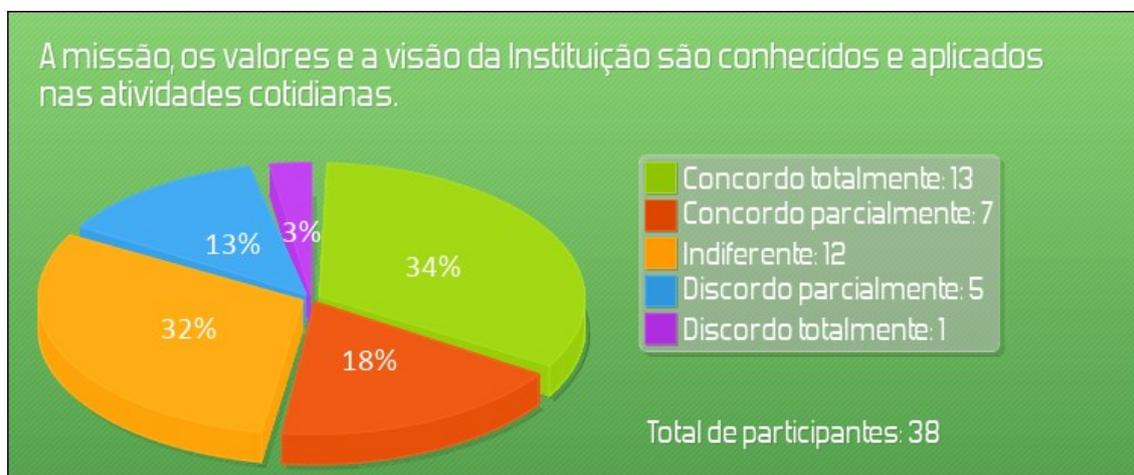
1- Os resultados do processo de Avaliação Institucional são divulgados à comunidade acadêmica.



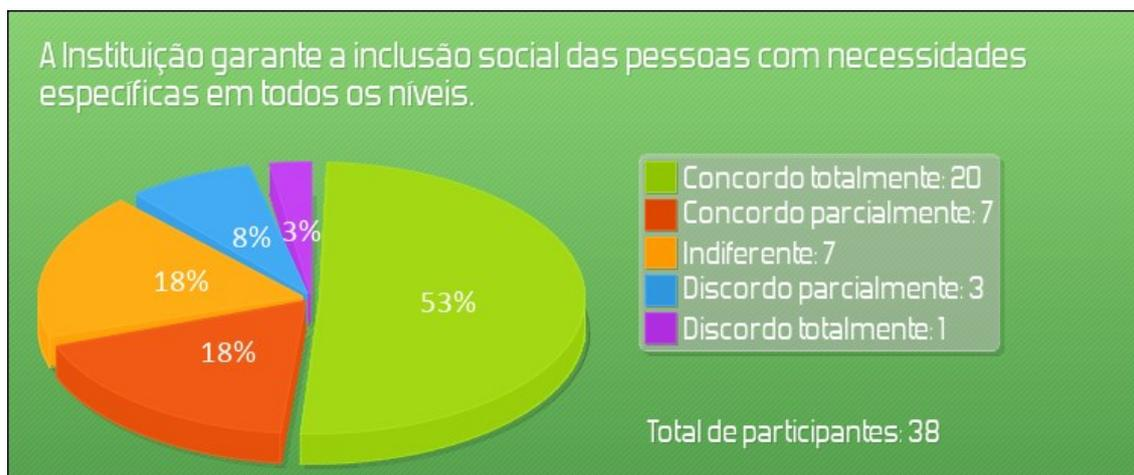
2- A instituição utiliza os resultados do processo de Avaliação Institucional para realizar ajustes e melhorias em seu planejamento.



3- A missão, os valores e a visão da Instituição são conhecidos e aplicados nas atividades cotidianas.



4- A Instituição garante a inclusão social das pessoas com necessidades específicas em todos os níveis.



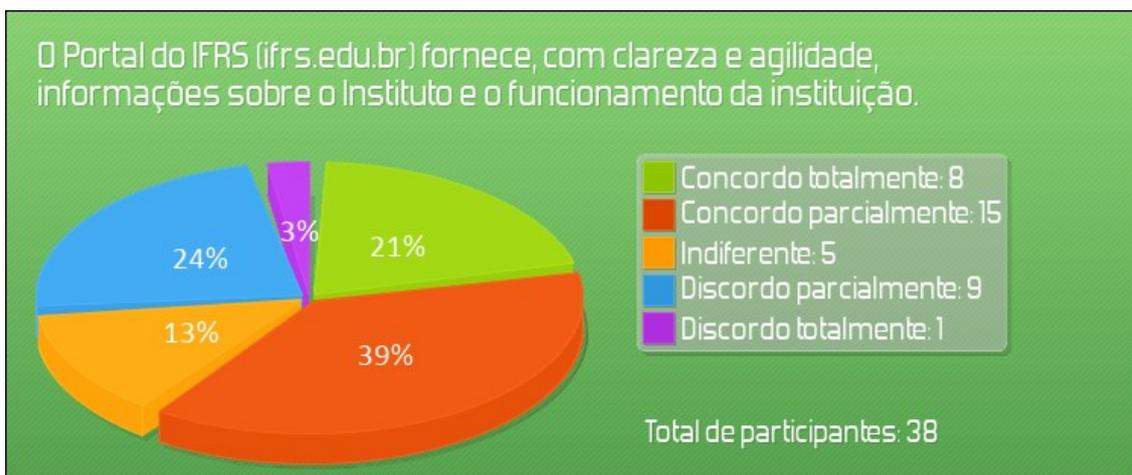
5- A Instituição oferece a possibilidade de participar dos processos de discussão para construção e/ou reformulação de propostas de cursos.



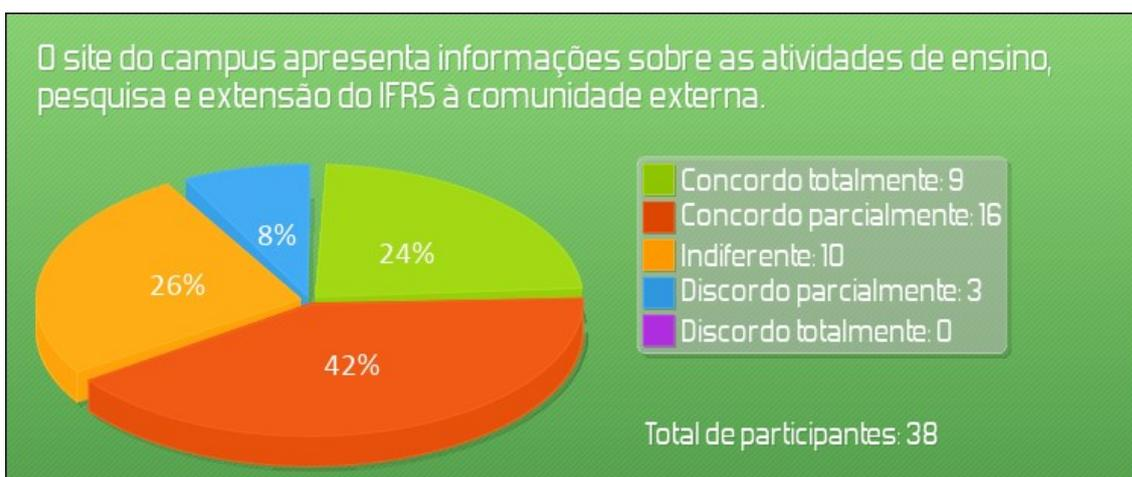
6- A Instituição oferece a possibilidade de participação em projetos (ensino, pesquisa, extensão) que integre docentes, discentes e técnicos-administrativos.



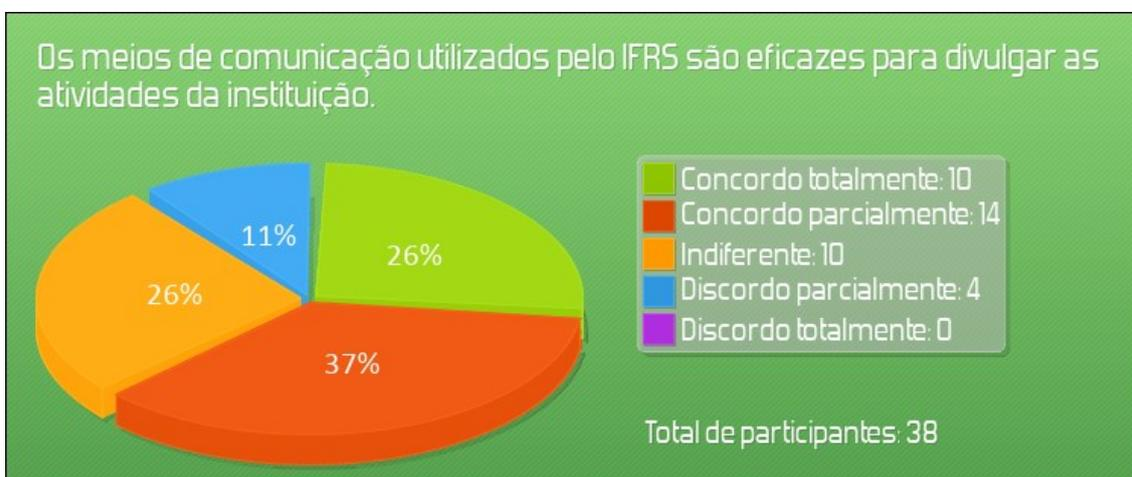
7- O Portal do IFRS (ifrs.edu.br) fornece, com clareza e agilidade, informações sobre o Instituto e o funcionamento da instituição.



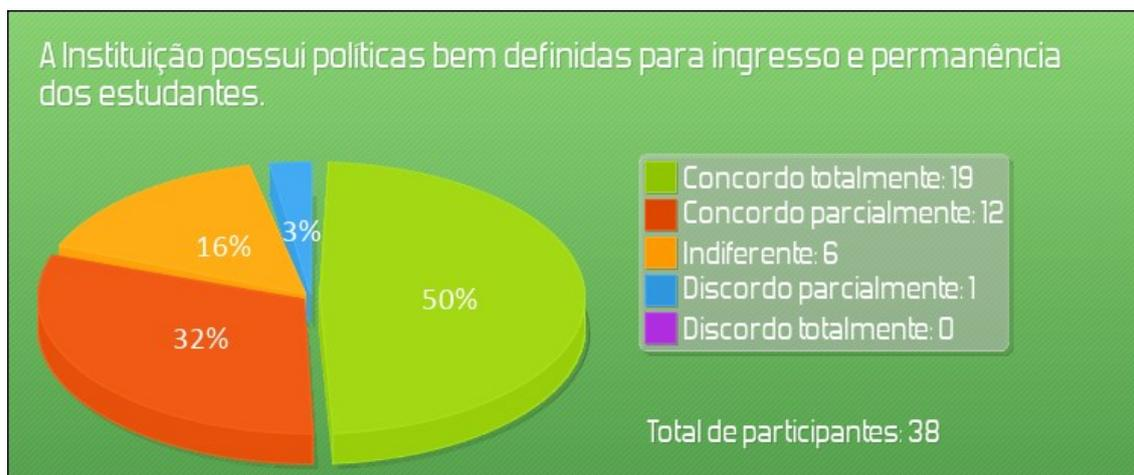
8 - O site do campus apresenta informações sobre as atividades de ensino, pesquisa e extensão do IFRS à comunidade externa.



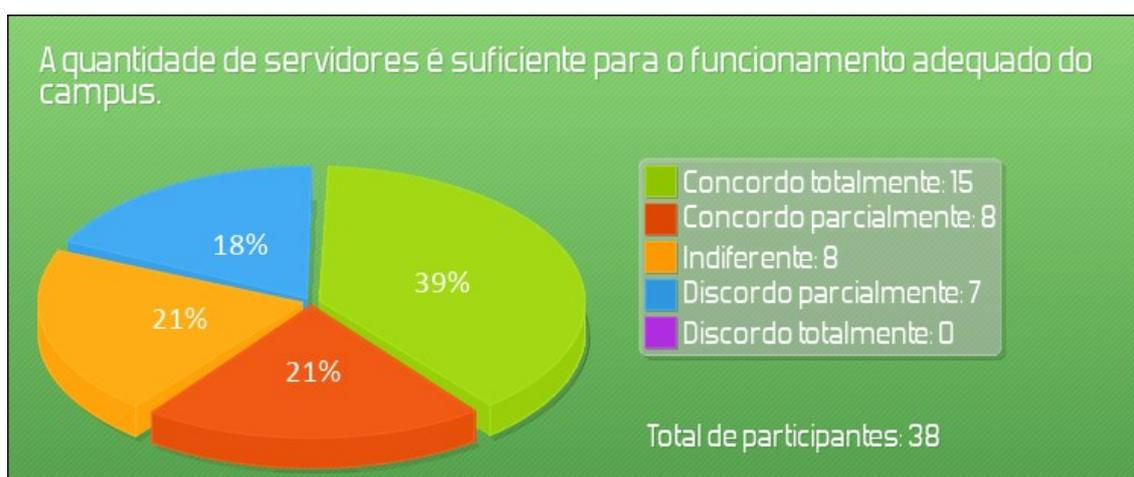
9 - Os meios de comunicação utilizados pelo IFRS são eficazes para divulgar as atividades da instituição.



10 - A Instituição possui políticas bem definidas para ingresso e permanência dos estudantes.



11 - A quantidade de servidores é suficiente para o funcionamento adequado do campus.



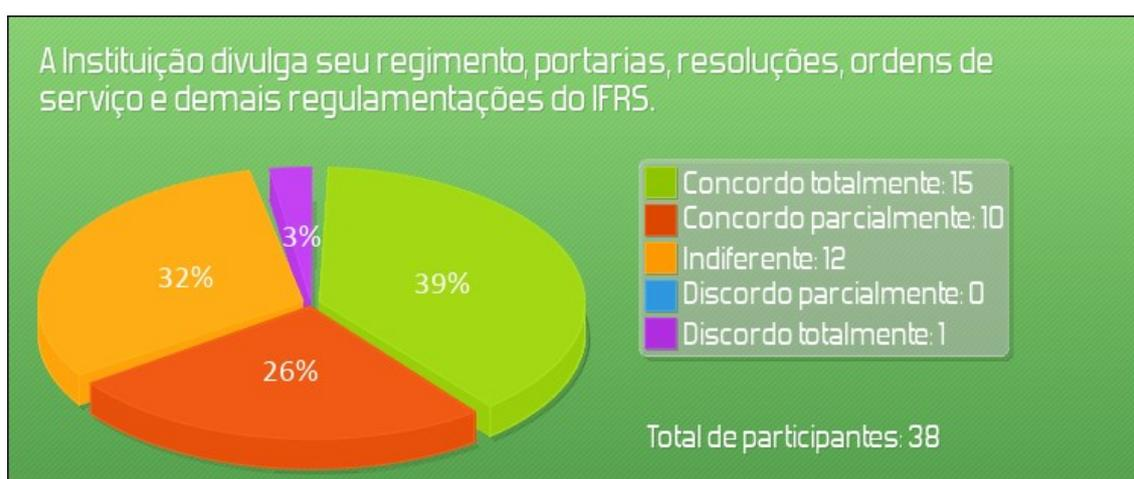
12 - A Instituição fomenta a qualificação dos servidores, visando o aprimoramento de suas atividades.



13 - A Instituição oferece a possibilidade de participar de Conselhos, Comissões, Colegiados e/ou Grupos de Trabalho no IFRS.



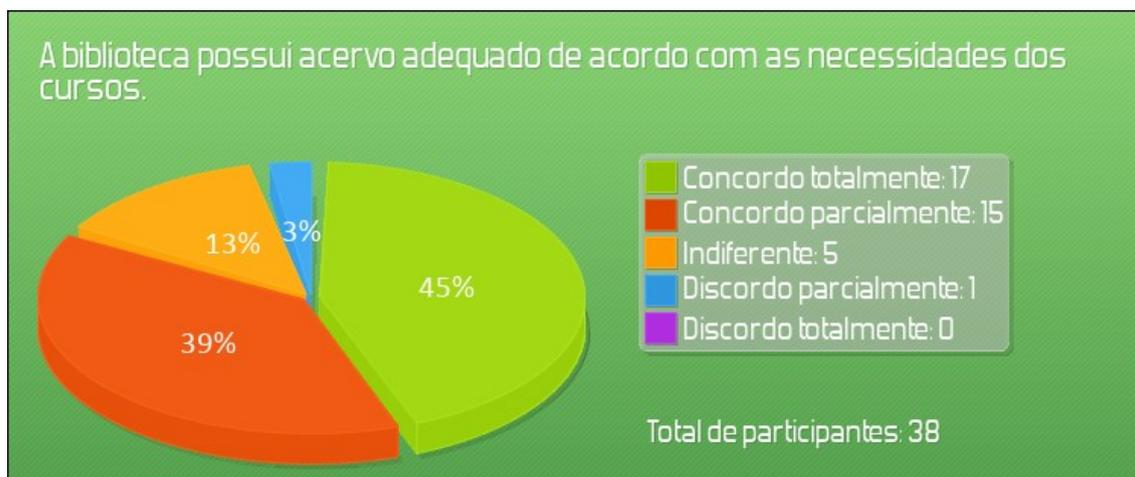
14 - A Instituição divulga seu regimento, portarias, resoluções, ordens de serviço e demais regulamentações do IFRS.



15 - A biblioteca possui instalações e organização adequadas.



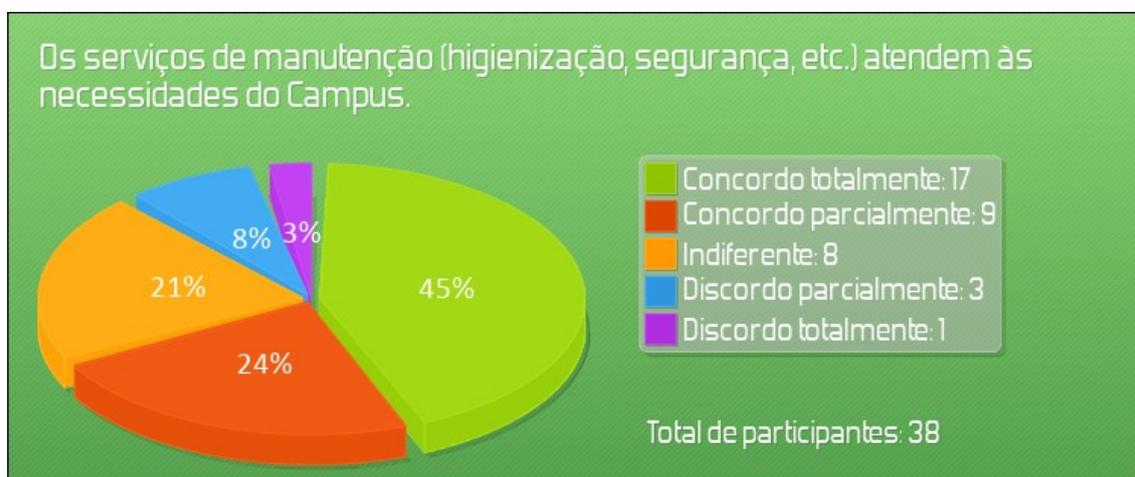
16 - A biblioteca possui acervo adequado de acordo com as necessidades dos cursos.



17 - As salas de aula apresentam infraestrutura física e tecnológica adequada ao número de estudantes.



18 - Os serviços de manutenção (higienização, segurança, etc.) atendem às necessidades do Campus.



19 - Os servidores e estudantes possuem infraestrutura e local adequado para a realização de suas atividades.



20 - Os docentes possuem local adequado para a realização de atendimentos aos discentes.



21 - O campus oferece acesso satisfatório à internet.



Tabela de respostas

PDI e Políticas de Ensino, Pesquisa e Extensão	5 - Concordo totalmente 	4 - Concordo parcialmente 	3 - Indiferente 	2 - Discordo parcialmente 	1 - Discordo totalmente 
1- Os resultados do processo de Avaliação Institucional são divulgados à comunidade acadêmica.	13 (34.2%)	8 (21.1%)	12 (31.6%)	5 (13.2%)	0 (0%)
2- A instituição utiliza os resultados do processo de Avaliação Institucional para realizar ajustes e melhorias em seu planejamento.	12 (31.6%)	6 (15.8%)	16 (42.1%)	3 (7.9%)	1 (2.6%)
3- A missão, os valores e a visão da Instituição são conhecidos e aplicados nas atividades cotidianas.	13 (34.2%)	7 (18.4%)	12 (31.6%)	5 (13.2%)	1 (2.6%)
4- A Instituição garante a inclusão social das pessoas com necessidades específicas em todos os níveis.	20 (52.6%)	7 (18.4%)	7 (18.4%)	3 (7.9%)	1 (2.6%)
5- A Instituição oferece a possibilidade de participar dos processos de discussão para construção e/ou reformulação de propostas de cursos.	18 (47.4%)	11 (28.9%)	8 (21.1%)	0 (0%)	1 (2.6%)
6- A Instituição oferece a possibilidade de participação em projetos (ensino, pesquisa, extensão) que integre docentes, discentes e técnicos-administrativos.	19 (50.0%)	13 (34.2%)	5 (13.2%)	1 (2.6%)	0 (0%)
Comunicação com a Sociedade	5 - Concordo totalmente 	4 - Concordo parcialmente 	3 - Indiferente 	2 - Discordo parcialmente 	1 - Discordo totalmente 

					
--	---	--	--	--	---

7- O Portal do IFRS (ifrs.edu.br) fornece, com clareza e agilidade, informações sobre o Instituto e o funcionamento da instituição.

8 (21.1%) 15 (39.5%) 5 (13.2%) 9 (23.7%) 1 (2.6%)

8- O site do campus apresenta informações sobre as atividades de ensino, pesquisa e extensão do IFRS à comunidade externa.

9 (23.7%) 16 (42.1%) 10 (26.3%) 3 (7.9%) 0 (0%)

9- Os meios de comunicação utilizados pelo IFRS são eficazes para divulgar as atividades da instituição.

10 (26.3%) 14 (36.8%) 10 (26.3%) 4 (10.5%) 0 (0%)

Organização e gestão do IFRS	5 - Concordo totalmente 	4 - Concordo parcialmente 	3 - Indiferente 	2 - Discordo parcialmente 	1 - Discordo totalmente 
-------------------------------------	---	---	---	---	---

10- A Instituição possui políticas bem definidas para ingresso e permanência dos estudantes.

19 (50.0%) 12 (31.6%) 6 (15.8%) 1 (2.6%) 0 (0%)

11- A quantidade de servidores é suficiente para o funcionamento adequado do campus.

15 (39.5%) 8 (21.1%) 8 (21.1%) 7 (18.4%) 0 (0%)

12- A Instituição fomenta a qualificação dos servidores, visando o aprimoramento de suas atividades.

12 (31.6%) 11 (28.9%) 13 (34.2%) 2 (5.3%) 0 (0%)

13- A Instituição oferece a possibilidade de participar de Conselhos, Comissões, Colegiados e/ou Grupos de Trabalho no IFRS.

15 (39.5%) 14 (36.8%) 8 (21.1%) 1 (2.6%) 0 (0%)

14- A Instituição divulga seu regimento, portarias, resoluções, ordens de serviço e demais regulamentações do IFRS.

15 (39.5%) 10 (26.3%) 12 (31.6%) 0 (0%) 1 (2.6%)

Infraestrutura e serviços	5 - Concordo totalmente 	4 - Concordo parcialmente 	3 - Indiferente 	2 - Discordo parcialmente 	1 - Discordo totalmente 
---------------------------	--	---	---	---	--

15- A biblioteca possui instalações e organização adequadas.

21 (55.3%) 10 (26.3%) 7 (18.4%) 0 (0%) 0 (0%)

16- A biblioteca possui acervo adequado de acordo com as necessidades dos cursos.	17 (44.7%)	15 (39.5%)	5 (13.2%)	1 (2.6%)	0 (0%)
---	------------	------------	-----------	----------	--------

17- As salas de aula apresentam infraestrutura física e tecnológica adequada ao número de estudantes.

18 (47.4%) 12 (31.6%) 6 (15.8%) 2 (5.3%) 0 (0%)

18- Os serviços de manutenção (higienização, segurança, etc.) atendem às necessidades do Campus.	17 (44.7%)	9 (23.7%)	8 (21.1%)	3 (7.9%)	1 (2.6%)
--	------------	-----------	-----------	----------	----------

19- Os servidores e estudantes possuem infraestrutura e local adequado para a realização de suas atividades.

23 (60.5%) 9 (23.7%) 5 (13.2%) 1 (2.6%) 0 (0%)

20- Os docentes possuem local adequado para a realização de atendimentos aos discentes.	20 (52.6%)	9 (23.7%)	8 (21.1%)	1 (2.6%)	0 (0%)
---	------------	-----------	-----------	----------	--------

21- O campus oferece acesso satisfatório à internet.

22 (57.9%) 10 (26.3%) 3 (7.9%) 2 (5.3%) 1 (2.6%)